



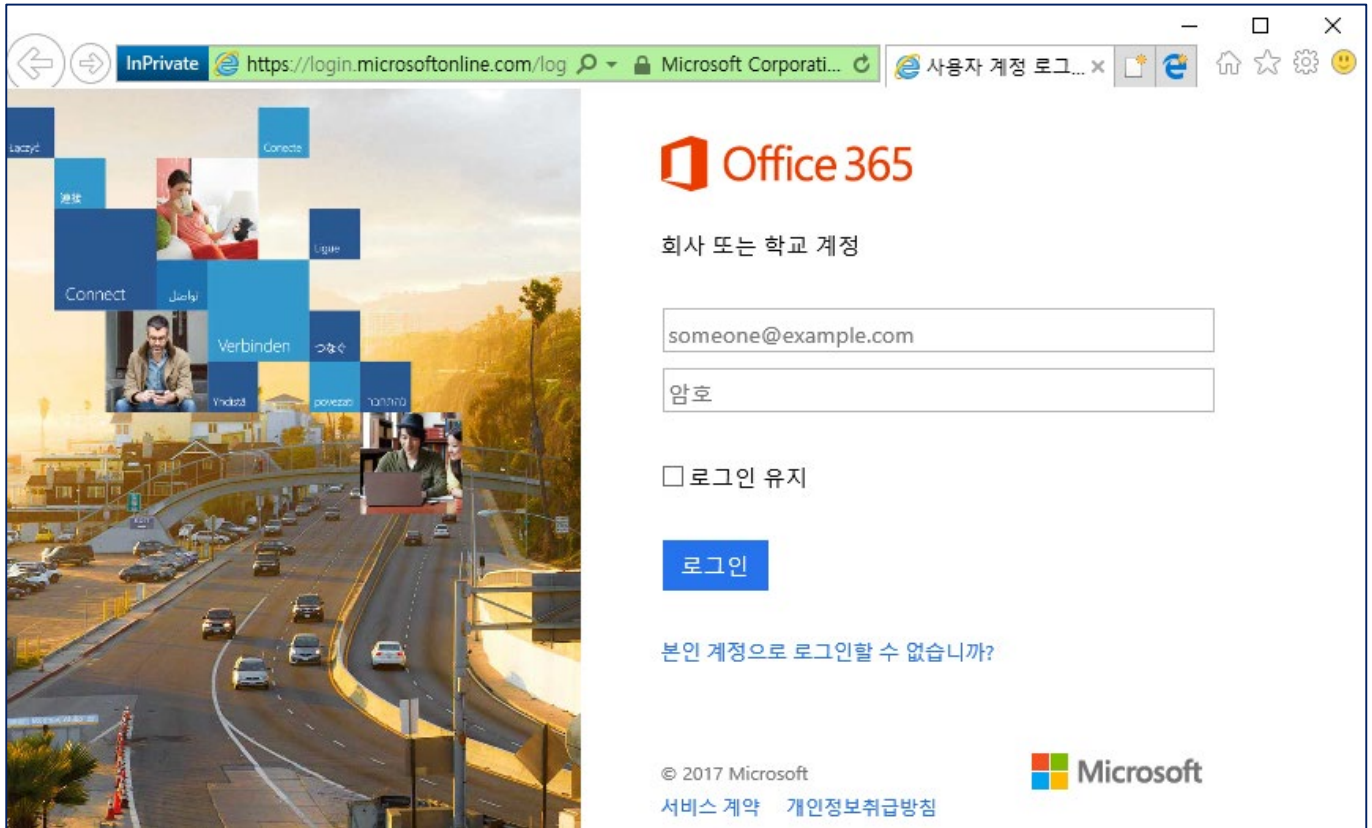
Windows 10 Education

학생

Windows10 무료 업그레이드 설명서


1. Office Outlook 사이트에 로그인 합니다.


- <https://outlook.office.com>
- 잠시 후 계정 확인을 위해 사용되는 사이트이므로 미리 로그인해 두시면 편리합니다.
- 계정과 비밀번호의 분실등으로 인한 안내는 해당 도움말 페이지를 참고하시기 바랍니다.



2. 웹스토어에 접속합니다.(새창 또는 새탭)

- <https://###.onthehub.com/>



홈 | 도움말 |  한국어

로그인 | 등록

제품 검색

요청한 페이지를 보려면 로그인해야 합니다.

로그인

등록

사용자 이름*

Enter username

암호*


로그인


계정을 요청하거나 또는 등록을 완료해야 합니까? 아래 등록 단추를 클릭하여 계속하십시오.

등록

사용자 이름 또는 암호를 잊었습니까?

3. 본인의 이메일 주소를 입력하고 [계속]을 클릭합니다.



홈 | 도움말 |  한국어

로그인 | 등록

제품 검색

계정 확인 > 이메일 주소 확인

사용자 조직에서 발급한 이메일 주소*

A confirmation email will be sent to the address you provide. Please ensure that your email is configured to allow messages from the domain "@onthehub.com". Check your Spam folder if the email does not arrive within a few minutes.

계속

4. 계정 등록에 필요한 정보를 입력하고 [등록]을 클릭합니다.



[홈](#) | [도움말](#) | [한국어](#)
[로그인](#) | [등록](#)

제품 검색

Q

계정 등록

이름*

성*

사용자 이름*

std011@o365sen.net

이메일 주소*

std011@o365sen.net

Your email address will act as your username. You will use it to sign in to the WebStore.

암호 선택*

암호는 6자 이상이어야 합니다.

암호 확인*

자격 증빙서류

사용자 조직*

Seoul Metropolitan Office of Education

사용자 조직에서 발급한 이메일 주소*

std011@o365sen.net

회원으로 속한 그룹*

선택하십시오...

You will be liable for the full price of any products you have ordered if you are unable to supply proof of your eligibility upon request

☐ 프로모션과 새로운 버전 출시를 포함하여 Kivuto Solutions Inc.로부터 이메일 공지를 받고 싶습니다. 언제든지 구독을 해지할 수 있습니다. 더 자세한 사항과 연락처 정보는 [개인정보 보호정책](#)을 참조하십시오.

☒ Please keep me informed of products, services, and information specifically related to this offer. (Required for program consideration)

CENTRE

Riou

no CAPTCHA™


텍스트 입력

뒤로

등록

5. 계정 확인을 위한 이메일이 발송 완료된 화면입니다.

- 처음에 로그인한 Outlook 화면으로 이동하여 받은 메일을 확인합니다.



[홈](#) | [도움말](#) | [한국어](#)

안녕하세요, std011@o365sen.net

[Orders & Downloads](#)
[웹스토어 계정 정보](#)
[Eligibility](#)
[암호 변경](#)

등록해 주셔서 감사합니다.

Eligibility

다음 그룹의 회원이거나, 회원 자격을 요청한 상태입니다.

조직:	Seoul Metropolitan Office of Education
User Groups:	학생
확인 방법:	사용자 조직에서 발급한 이메일 주소
상태:	확인되지 않음 (만료 2018-05-02에 만료)

전자 메일 주소를 확인하기 위해 "전자 메일 주소 확인"이라는 제목으로 전자 메일이 std011@o365sen.net로 발송되었습니다. 이메일에 포함된 사용 방법을 따르십시오. 한 시간 이내로 전자 메일을 받지 못하면 전자 메일 프로그램이 kivuto.com에서 발송한 전자 메일을 수신 허용하도록 구성되어 있는지 확인하십시오. 아래를 클릭하면 확인 전자 메일이 다시 발송됩니다.

[확인 이메일 다시 보내기](#)

[추가 자격 요청](#)

6. 수신된 메일의 내용은 아래와 같습니다.

- 빨간 박스 부분 링크를 클릭해 주세요.

Office 365 Outlook

학생 11

메일 및 사람 검색

+ 새로 만들기 | 삭제 | 보관 | 링크 | 비우기 | 이동 위치 | 범주 | ...

< 폴더

받은 편지함 1

 보낸 편지함
 임시 보관함
 기타

< 그룹

그룹에서 전자 메일, 문서, 일정 이벤트를 위한 공유 공간을 사용할 수 있습니다.

 검색
 만들기

중요 기타
 필터

다음: 향후 2일 동안은 이벤트가 없습니다! 안전

Seoul Metropolitan Offi...
 이메일 주소 확인
 오후 3:03
 ** 이 메시지는 자동 메시지입니다. 응답을...

개인 정보 보호를 위해 이 메시지의 일부 내용을 차단했습니다. 차단된 기능을 다시 사용하려면 여기를 클릭하세요.

이 보낸 사람의 내용을 항상 표시하려면 여기를 클릭하세요.

** 이 메시지는 자동 메시지입니다. 응답을 받을 수 없으므로 회신하지 마십시오. **

Seoul Metropolitan Office of Education

이 이메일은 입력한 이메일 주소를 확인하기 위한 것입니다. 이메일 주소 확인을 완료하려면 아래의 링크를 클릭하십시오.

<http://sen.onthehub.com/d.ashx?s=byin8f4t8y>

If you are redirected to your organization's internal sign-in page, you will need to sign in using the credentials provided by your organization.

질문이 있는 경우 웹 사이트의 도움말 섹션을 참조하십시오.

감사합니다.

Seoul Metropolitan Office of Education

7. 계정 확인이 완료된 화면입니다.

- Windows10 을 클릭하여 무료 구매를 계속 진행하여 주세요.



홈 | 도움말 | 한국어

안녕하십니까., std011@o365sen.net

제품 검색

학생

Microsoft IBM More Software

Microsoft

이메일 주소가 성공적으로 확인되었습니다.

Education
Windows 10
Microsoft

Windows 10

교육 기관 회원만이 교육 기관을 위한 할인 가격이 적용된 소프트웨어를 주문할 수 있습니다.

8. [카트에 추가]를 클릭해 주세요.



홈 | 도움말 | 한국어

안녕하십니까., std011@o365sen.net

제품 검색

학생

Microsoft IBM More Software

Microsoft

Microsoft Windows 10 Education (Multilanguage) - Download

Education
Windows 10
Microsoft

무료

카트에 추가

자격이 있습니까?

설명 시스템 요구 사항 자격이 있습니까?

Windows 10은 여러 가지 기능을 가능하게 하는 여러분의 파트너입니다. 보다 빠른 시작, 신속하지만 확장된 시작 메뉴, 여러 장치에서 업무를 수행할 수 있는 새로운 멋진 방법 등을 제공합니다. 또한 온라인 작업을 위해 개발된 완전히 새로운 브라우저 등의 혁신적인 기능도 마음에 드실 것입니다.


Windows 10. 모든 작업에 적합한 운영 체제.

9. [체크아웃]을 클릭해 주세요.


Microsoft Windows 10 Education (Multilanguage) - Download

쇼핑 카트에 추가됨

전체 카트 보기

	수량	가격
 <p>Microsoft Windows 10 Education (Multilanguage) - Download - Product Key</p> <p>기본 액세스 보장(개월) - 포함됨</p> <p>다운로드 및/또는 키 액세스 키일 포함</p> <p>자세한 정보</p>	1	무료

추천 제품




Extended Access Guarantee (24 months)

주문에 포함된 모든 항목을 기본 액세스에서 확장 액세스로 업그레이드하십시오. 확장 액세스 보장은 소액의 요금으로 다운로드 및/또는 키 액세스를 24 개월 동안 더 연장합니다. 액세스 보장 옵션은 시간이 제한된 라이선스의 기간을 연장하지는 않습니다 (해당되는 경우).

자세한 정보

\$4.95



Back to Shopping

✓ 체크 아웃

이 도메인에 가입하여 네트워크 파일, 서버 및 프린터에 손쉽게 액세스 가능

10. 약관을 확인한 후 [수락]을 클릭합니다.

- 약관에 동의하시려면 사용자 이름과 서명을 정확히 입력합니다.


[홈](#) | [도움말](#) | [한국어](#)

안녕하십니까., std011@o365sen.net | 

① 메시지

② 주문

③ 영수증

Microsoft Student Option User Acceptance Form

이 메시지는 다음에 적용됩니다.:

제품

계약 번호

등록 번호

Microsoft Windows 10 Education (Multilanguage) - Download - Product Key

V4290832

V4290832

- 라이선스 부여** 라이선스허가자는 볼륨 라이선스 계약에 의해 교육 기관이 학생에게 부여한 권리에 따라 학생이 학생의 PC에 설치한 아래에서 확인되는 소프트웨어 버전 번호 및 언어 1개 사본을 실행할 수 있는 권리를 학생에게 부여합니다. 학생의 소프트웨어 사용 권리는 학생이 <http://microsoft.com/licensing/> 또는 <http://www.msemeaica.com/currentpurs.htm>에서 볼 수 있는 가장 최신의 '제품 사용 권한(Product Use Rights)'의 관련 섹션에 따릅니다. 졸업 예정자의 경우 소프트웨어 사용 권한은 영구적이며 학생이 <http://www.microsoft.com/licensing>에서 볼 수 있는 가장 최신의 '제품 사용 권한(Product Use Rights)'의 관련 섹션에 따릅니다.
- 권리 및 제한 설명**
 - **역설계, 리컴파일, 분해** 제한 학생은 본 제한 사항에도 불구하고 적용법에 의해 명시적으로 허용되는 경우를 제외하고 소프트웨어를 역설계, 디컴파일 또는 분해할 수 없습니다.
 - **구성 요소의 분리** 소프트웨어는 단일 소프트웨어로서 라이선스됩니다. 소프트웨어 구성 요소를 하나 이상의 컴퓨터에서 분리하여 사용할 수 없습니다.
 - **임대** 학생은 소프트웨어를 임대하거나 리스하거나 대여할 수 없습니다.
 - **지원 서비스** 볼륨 라이선스 계약에 따라 소프트웨어를 취득하는 학생은 무료 전화 지원을 받을 수 없습니다.
 - **소프트웨어 이전** 교육 기관의 볼륨 라이선스 계약에서 반대되는 조항이 있더라도 학생은 본 학생 라이선스 확인서에 다른 학생의 권리를 판매, 양도 또는 이전할 수 없습니다. 학생은 교육 기관의 볼륨 라이선스 계약에 따른 특수한 조건 하에 소프트웨어 사용 권리를 취득한 것이므로, 본 학생 라이선스 확인서에 다른 학생의 권리 이전은 엄격히 금지됩니다.
- 저작권** 소프트웨어(소프트웨어에 포함된 이미지, 사진, 애니메이션, 비디오, 오디오, 음악, 텍스트 및 애플릿을 포함하나 이에 국한되지 않음)와 모든 소프트웨어 사본에 대한 모든 권리와 저작권은 Microsoft 또는 그 공급업체가 보유합니다. 소프트웨어는 저작권법 및 국제조약 조항에 의한 보호를 받습니다. 따라서 학생은 순전히 백업 또는 보관 목적으로 원본을 보관하는 경우에 한하여 소프트웨어를 한 대의 컴퓨터에 설치할 수 있다는 점을 제외하면 소프트웨어를 다른 저작권이 있는 자료와 마찬가지로 취급해야 합니다.

날짜: 2017년 5월 2일 화요일

사용자 이름:

std011@o365sen.net

서명(이름 입력):


작업

밑에 있는 이메일 주소와 이름을 그대로 입력하시면 됩니다.(띄워쓰기 포함)

동의 안 함

수락

11. 입력된 연락처 정보를 확인한 후 [주문 진행]을 클릭합니다.




[홈](#) | [도움말](#) | [한국어](#)
 안녕하세요! [std011@o365sen.net](#)

① 메시지

② 주문

③ 영수증

항목



Microsoft Windows 10 Education (Multilanguage) - Download - Product Key
1 기본 액세스 보장(1개월) - 포함됨
다운로드 및/또는 키 액세스 키일 포함
[자세한 정보](#)

금액

무료

소계:

세금:

총계:

무료

-

무료

연락처 정보

*필수(가)가 표시된 필드는 필수 필드입니다.

이름*

학생

박

이메일*


std011@o365sen.net

☐ 프로모션과 새로운 버전 출시를 포함하여 Kivuto Solutions Inc.로부터 이메일 공지를 받고 싶습니다.
 언제든지 구독을 해지할 수 있습니다. 더 자세한 사항과 연락처 정보는 [개인정보 보호정책](#)을 참조하십시오.

주문 진행

12. 주문이 정상적으로 완료되었습니다.

- 발급된 제품키와 다음 페이지의 업그레이드 방법을 참고하여 Windows10으로 업그레이드를 진행하시면 됩니다.



[홈](#) | [도움말](#) | [한국어](#)

안녕하세요, std011@o365sen.net

① 메시지

② 주문

③ 영수증

❶ 주문이 완료되었으며 확인 이메일이 곧 발송됩니다. 기록 보관을 위해 이 페이지를 인쇄할 수 있습니다. 모든 주문에 대한 자세한 정보는 사용자 계정에서 찾을 수 있습니다.

주문 요약

주문 정보


주문 날짜: 2017-05-02 오후 3:09
대한민국 표준시

주문 번호: 100543141017

이름: 학생 박
이메일: std011@o365sen.net

✉ 이메일 주문 수신

항목



Microsoft Windows 10 Education (Multilanguage) - Download - Product Key

Get started

❶ 제품 키: D6V3F-4N9FR-8V37R-MKHD7-PWF8B
 메시지: Microsoft Student Option User Acceptance Form
 계약 번호: V4290832 등록 번호: V4290832
 기본 액세스 보강(개월) - 포함됨
 다중플랫폼 및/또는 키 액세스 키일 보증
 자세한 정보
 발급 2017-05-02에 발급 (31 일 보증) 인증

금액
무료

소계: 무료
세금: -
총계: 무료

제품키 별도 메모 필수!!

- 1달 이후에는 제품 키 확인을 위하여 유료 옵션 구매

Windows 10 Education으로 업그레이드 하는 방법

Windows 7, 8, 8.1 사용자는 현재 설정을 유지한 채 업그레이드 및 클린 설치가 가능하며 XP 및 Windows Vista 사용자는 클린 설치만 가능합니다. Windows 10 사용자는 Bit Locker 등 고급 기능을 사용할 수 있는 Education 버전으로 업그레이드가 가능합니다.

» Windows 7, Windows 8 및 Windows 8.1에서 유지한 채 업그레이드

1. Microsoft의 Windows 10 소프트웨어 다운로드 사이트 (<https://www.microsoft.com/ko-kr/software-download/vlacademicwindows10>)로 이동하여 <지금 도구 다운로드> 버튼을 클릭하고 화면의 지시에 따라 업그레이드 합니다.
2. Windows 10 Home/Professional 업그레이드가 완료되고나면, 설정 >> 업데이트 및 복구 >> 정품 인증 으로 이동한 후 <제품 키 변경>을 누릅니다.
3. Windows 10 Education으로 업그레이드 하기 위해 영수증에 표시된 제품키(product key)를 입력합니다.

중요!

Windows 10은 Windows Update를 통해 단계적으로 배포됩니다. 이 옵션은 일부 디바이스에서는 다른 디바이스보다 표시되는 데 시간이 오래 걸릴 수 있습니다. Windows Update를 통한 Windows 10으로 업그레이드하는 옵션이 표시되지 않는 경우, Microsoft의 Windows 10 소프트웨어 다운로드 사이트 (<https://www.microsoft.com/ko-kr/software-download/vlacademicwindows10>) 로 이동하여 <지금 도구 다운로드> 버튼을 클릭하고 화면의 지시에 따라 업그레이드 할 수 있습니다

» Windows XP 및 Windows Vista 사용자 혹은 클린 설치

1. Microsoft의 ISO 소프트웨어 다운로드 사이트 (<https://www.microsoft.com/ko-kr/software-download/vlacademicISO>) 로 이동합니다.
2. Windows 10 Education으로 업그레이드를 시작하기 위해 제품키 입력란에 영수증에 표시된 제품키(Product Key)를 입력 후 확인버튼을 클릭하면 다운로드 링크가 생성됩니다.
3. 제공되는 ISO파일을 이용하여 설치 USB를 제작하여 Clean Install이 가능합니다

중요!

이러한 방식으로 업그레이드하면 모든 파일, 설정 및 소프트웨어 응용 프로그램이 컴퓨터에서 삭제됩니다. 운영 체제를 업그레이드하기 전에 모든 중요한 데이터를 백업하십시오.

» Windows 10 Home/Professional에서 Education 에디션으로 변경

1. 설정 > 업데이트 및 복구 > 정품 인증 으로 이동한 후 <제품 키 변경>을 누릅니다.
2. Windows 10 Education으로 업그레이드 하기 위해 영수증에 표시된 제품키(product key)를 입력합니다.